


A hand holding a black pen is positioned over several colorful sticky notes (yellow, blue, and green) on a light-colored surface. The entire image is overlaid with a semi-transparent teal filter. The text 'Espace Formation' is centered in white.

Espace Formation



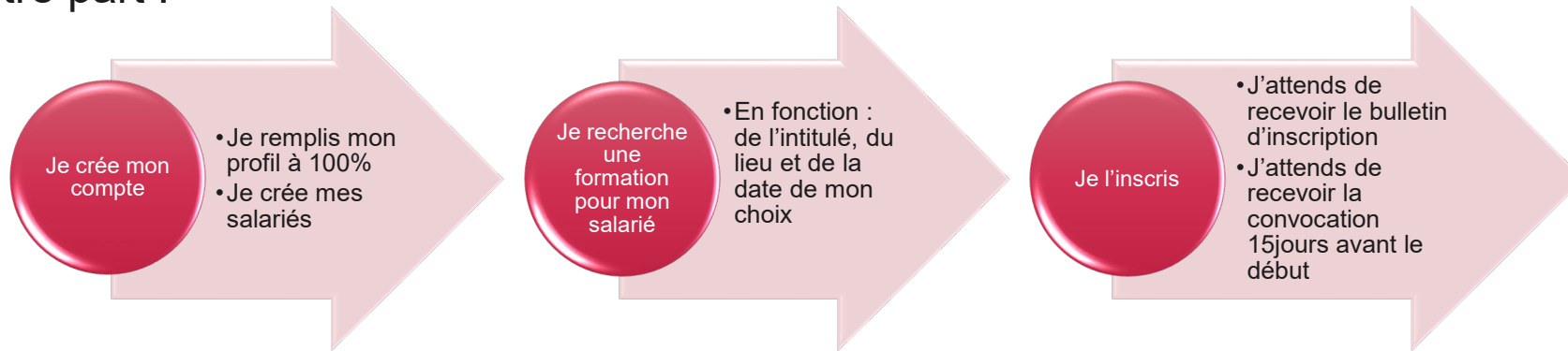
**Espace formation, un guichet
unique qui rassemble l'intégralité
des formations sélectionnées et
proposées par AKTO**



**Espace formation propose un
large choix de formations de
qualité, permet une simplification
de vos démarches...**

Plateforme Espace Formation - Process

Démarches de votre part :



Démarches de la part d'AKTO et de l'organisme de formation :



Point de vigilance : Afin de garantir que les actions de formation réalisées soient bien prises en charge, l'inscription des stagiaires devra être faite au plus tard 16 jours avant le démarrage de la session.

Sommaire

1

Création du compte

2

Création des salariés

3

Inscription à une formation

4

Gestion des réservations

5

Aide en ligne

6

Process

1

Création du compte

AKTO

Page d'accueil

Cliquer sur me
connecter ou
m'inscrire



ME CONNECTER
ou m'inscrire

[Découvrir Espace Formation](#)

[Financer une formation](#)

[Contactez-nous](#)

[Mentions légales](#)

[Aide](#)

Bienvenue sur **Espace Formation**

2 254 formations disponibles

 Titre de la formation, thématique, organisme de formation .

 France

RECHERCHER

Formations avec : ☐ Tous les mots ☒ Au moins un mot

<https://espaceformation.akto.fr/>

AKTO / L'humain au cœur des services

Création du compte

Connexion

Adresse e-mail *

Mot de passe *

Me connecter

[Mot de passe oublié ?](#)

Pas encore de compte ?

En créant un compte, vous inscrivez facilement vos salariés aux formations sélectionnées. Vous bénéficiez de tarifs préférentiels et vous disposez du calendrier des prochaines sessions.

Créer mon compte

Pour votre inscription, munissez-vous des informations administratives de votre entreprise (Numéro de Siret, raison sociale, etc.).



Numéro de Siret de votre entreprise

Siret *

Vérifiez bien le numéro de SIRET de votre établissement.
Une fois l'enregistrement commencé, vous ne pourrez plus le changer.

[Annuler](#) [Suivant](#)



Attention à bien créer un compte par entité

Établissement déjà créé

Cet établissement est déjà inscrit

Le compte a été créé par Monsieur X

Si vous souhaitez
être rattaché(e) à
cet établissement,
contactez-le.

LE CONTACTER

Si vous en êtes le
propriétaire, vous
pouvez nous
contacter pour
contester cette
utilisation.

CONTESTER

Annuler

Votre compte
est déjà créé,
cliquez sur
« contester »

Contestation de propriété

Merci de remplir les informations ci-dessous afin de nous transmettre votre contestation.

Votre prénom * :

Votre nom * :

Votre adresse e-mail

* :

Je revendique la propriété de l'établissement ayant le numéro de Siret 305 405 045 00017 . Je souhaite en reprendre la gestion.

Commentaires :

ANNULER

ENVOYER MA DEMANDE

Sinon page suivante

Renseignement entreprise et contact administratif

Mon entreprise

Raison Sociale Entreprise

Adresse

Siret : 000 000 000 00000

Code APE : 56.10A

Source : Répertoire administratif SIRENE (INSEE)

Complément d'adresse

Votre IDCC *

Effectif *

Téléphone *

Représentant légal :

Madame ☒ Monsieur *

Prénom *

Nom de naissance *

50 caractères maximum

Nom d'usage

S'il est différent du nom de naissan..

☒ Je suis un organisme de formation et j'ai été sélectionné dans le cadre d'un appel d'offres marchés publics



Si vous n'appliquez pas de convention collective, renseignez 9999 comme IDCC : un message + un champ supplémentaire apparait

Votre IDCC *

9999 - Secteur interprofessionnel

Veuillez préciser avec votre IDCC applicable... *

Vous devez renseigner votre IDCC applicable

Création du 1^{er} salarié (contact administratif): personne en charge des inscriptions

Mes informations personnelles

☒ Je ne suis pas représentant légal

Madame ☒ Monsieur *

Prénom *

Prénom

Nom de naissance *

NOM

50 caractères maximum

Nom d'usage

S'il est différent du nom de naissance

Mon adresse e-mail *

xxx.yyy@gmail.com

Date de naissance : *

1

1

1942

Nous utilisons votre date de naissance uniquement pour vous différencier d'homonymes et à des fins statistiques anonymes.

Consultez notre [Charte des données personnelles](#)

☒ Je ne souhaite pas recevoir d'informations commerciales de votre part.

☒ Je ne souhaite pas recevoir vos e-mails d'information générale (Newsletter).

En créant le compte, vous devenez "Contact administratif" et recevrez les e-mails administratifs de l'application. Vous pourrez modifier cette information, après avoir ajouté d'autres personnes à votre compte et en les désignant à votre place.

Annuler

Créer mon compte

Activation du compte



Siret
Nom entreprise
Nom prénom

En attente de votre confirmation ...

Vous allez recevoir un e-mail à l'adresse : **TEST@test.org**.
Pour finaliser votre inscription, cliquez sur le lien dans l'e-mail pour définir votre mot de passe.

(Attention : ce lien est **valable 24 heures**.)

Si dans quelques minutes vous n'avez toujours pas reçu le message, pensez à vérifier dans vos courriers indésirables.

Aller à la page d'accueil

AKTO - Activation de votre compte d'accès à Espace Formation



AKTO <espaceformation-administration@akto.fr>

Aujourd'hui, 14:09

byopmail.com

Activation de votre compte d'accès

Pour protéger votre confidentialité, une partie du contenu de ce message a été bloquée. Pour réactiver les fonctionnalités bloquées, [cliquez ici](#).

Pour afficher systématiquement le contenu de cet expéditeur, [cliquez ici](#).

Bonjour Monsieur

Afin d'activer votre compte à Espace Formation, veuillez cliquer sur le lien suivant :

<https://espaceformation.akto.recette.richcongress.io/initialisation-du-mot-de-passe?token=49wnrgdrio2scwwg8owgskwkw0g84g0swsw0og4k840o0ggw0>

Vous pouvez aussi copier l'intégralité du contenu du lien, et le coller dans la fenêtre de saisie d'URL de votre navigateur.

Ces liens sont valables 24 Heures. Au-delà, l'ensemble des informations précédemment saisies sera perdu.

Avec nos salutations les plus cordiales,
L'équipe Espace Formation d'AKTO

Merci de ne pas répondre à cet email.

Création du mot de passe

Initialisation de votre mot de passe

Veuillez saisir deux fois un mot de passe identique.

Votre mot de passe doit remplir les conditions suivantes :

- Au moins 12 caractères
- Au moins une majuscule
- Au moins une minuscule
- Au moins un chiffre
- Au moins un caractère spécial

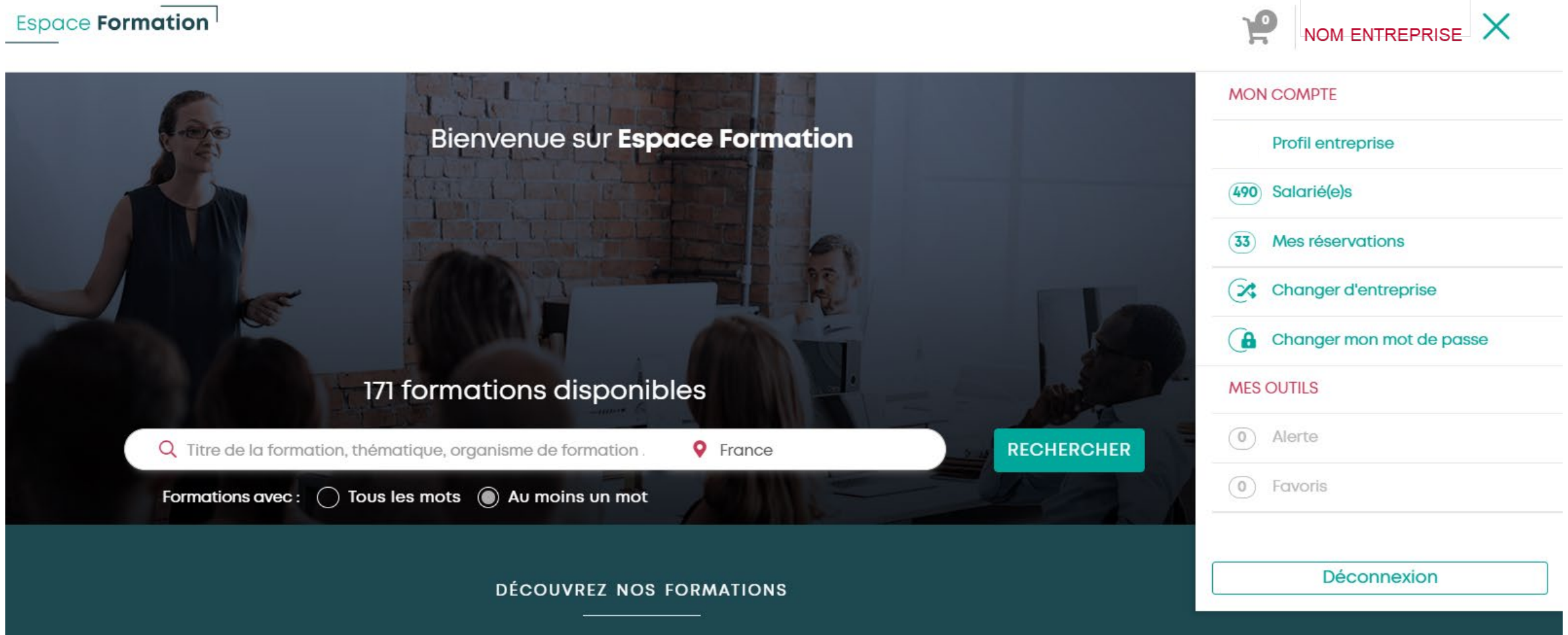
→ Identique au nouveau mot de passe

Initialiser mon mot de passe

Votre compte Espace
Formation est créé !

Menu d'accueil

Permet de naviguer entre les différentes pages



Menu d'accueil – Changer d'entreprise

Possibilité de créer et gérer plusieurs entités

Espace Formation



NOM ENTREPRISE



Bienvenue sur **Espace Formation**

171 formations disponibles

🔍 Titre de la formation, thématique, organisme de formation .

📍 France

RECHERCHER

Formations avec : ☐ Tous les mots ☒ Au moins un mot

DÉCOUVREZ NOS FORMATIONS

MON COMPTE

Profil entreprise

490 Salarié(e)s

33 Mes réservations

🔗 Changer d'entreprise

🔒 Changer mon mot de passe

MES OUTILS

0 Alerte

0 Favoris

Déconnexion

Création d'une autre entité

+ [Ajouter une entreprise](#)

Mes entreprises

RAISON SOCIALE

12 RUE DE LA REPUBLIQUE
75000 PARIS

Siret 12345678900021

Renseignez
le Siret de
la structure à
créer

Toutes les informations relatives
au profil du contact administratif
peuvent être reprises

Mon entreprise

Numéro de Siret de votre entreprise

Siret : *

Vérifiez bien le numéro de SIRET de votre établissement.
Une fois l'enregistrement commencé, vous ne pourrez plus le changer.

Annuler

Suivant

Création d'une autre entité

 [Ajouter une entreprise](#)

Mes entreprises

RAISON SOCIALE

12 RUE DE LA REPUBLIQUE
75000 PARIS

Siret 12345678900021

RAISON SOCIALE

28 RUE DES FINANCIERS
75010 PARIS

Siret 12345678900022

RAISON SOCIALE

6 RUE BEAUFORT
75000 PARIS

Siret 12345678900023

Cliquez sur la structure
souhaitée pour
effectuer des
réservations

2

Création des salariés

AKTO

Menu d'accueil - Salariés

Espace Formation



NOM ENTREPRISE



Bienvenue sur **Espace Formation**

171 formations disponibles

🔍 Titre de la formation, thématique, organisme de formation .

📍 France

RECHERCHER

Formations avec : ☐ Tous les mots ☒ Au moins un mot

DÉCOUVREZ NOS FORMATIONS

MON COMPTE

Profil entreprise

490 Salarié(e)s

33 Mes réservations

🔄 Changer d'entreprise

🔒 Changer mon mot de passe

MES OUTILS


0 Alerte

0 Favoris

Déconnexion

Mes salariés - Ajouter un salarié

50 % de l'effectif



FILTRES

Rechercher par nom

ÉTAT >

ACCÈS >

AUTRE >

PRÉSENCE EFFECTIF >

OUTILS

AJOUT DE PERSONNES

AJOUTER UN SALARIÉ

INJECTER UNE LISTE

INVITER UN UTILISATEUR NON-SALARIÉ

Mes salariés

1 résultat


Mme XXX YYY

agent

Employés-Niveau I (supérieur à la maît...

XXX.YYY@gmail.fr

00 00 00 00 00



< 1 >

Le contact administratif créé lors de la création du compte : destinataire des mails

Possibilité d'ajouter les salariés individuellement

u cœur des services

Ma fiche salariée

Données personnelles



Parcourir

Numéro de sécurité sociale

RENSEIGNER

☐ E-mail ☐ Matricule

☐ Madame ☐ Monsieur

Prénom

Nom de naissance *

Nom d'usage

Adresse de résidence

Adresse

Veuillez saisir l'adresse...

Entrée - Bâtiment - Immeuble - Z.I. (+)

App. - BAL - Escalier - Étage - Couloir (+)

Lieu-dit - Mention spéciale (+)

Sans accès : Ne peut pas se connecter
Accès salarié : Peut réaliser une demande de formation auprès de son responsable
Accès entreprise restreint (manager) : Peut inscrire des personnes, mais n'a pas d'accès au menu
Tout accès : Peut inscrire tous les salariés et accède à l'ensemble des paramètres de l'entreprise.

L'adresse mail est fortement conseillée pour l'envoi des convocations

Numéro de téléphone

00-00-00-00-00

Date de naissance * :

01

01

1942

Niveau d'étude

Niveau I (supérieur à la maîtrise)

BOETH (Bénéficiaires de l'Obligation d'Emploi des Travailleurs Handicapés) ☐ Oui ☒ Non ☐ Non reconnu

Handicap ☐ Oui ☒ Non

Sans accès



Type de contrat

CDI

Date d'entrée dans l'établissement

__/__/__

Fonction

Qualification

☐ Ouvriers

☐ Employés

☐ Professions intermédiaires

☐ Cadres et professions intellectuelles supérieures

☐ Agriculteurs exploitants

☐ Artisans, commerçants et chefs d'entreprise

Tous les champs sont obligatoires

ANNULER

ENREGISTRER

Seul le numéro de sécurité sociale, le nom d'usage, l'adresse et la date d'entrée dans l'entreprise ne sont pas des données obligatoires

Mes salariés - Injecter une liste

50 % de l'effectif



FILTRES

Rechercher par nom

ÉTAT

>

ACCÈS

>

AUTRE

>

PRÉSENCE EFFECTIF

>

OUTILS

AJOUT DE PERSONNES

▼

AJOUTER UN SALARIÉ


INJECTER UNE LISTE

INVITER UN UTILISATEUR NON-SALARIÉ

Mes salariés

1 résultat

Mme XXX YYY



 agent

Employés-Niveau I (supérieur à la maît...

 XXX.YYY@gmail.fr

 00 00 00 00 00



<

1

>

Possibilité d'ajouter les salariés en masse

u cœur des services

Zoom sur l'import en masse



Télécharger
la structure
du fichier
d'import

AKTO Espace Formation

50 % de l'effectif

FILTRES

Rechercher par nom

ÉTAT >

ACCÈS >

AUTRE >

PRÉSENCE EFFECTIF >

OUTILS

AJOUT DE PERSONNES

AJOUTER UN SALARIÉ

INJECTER UNE LISTE

INVITER UN UTILISATEUR NON-SALARIÉ

Importer un fichier Excel des personnes de mon entreprise

Télécharger la structure du fichier d'import **cliquant ici**

- A) Numéro de sécurité sociale : 15 chiffres
- B) Email / Matricule* : email valide (cet email est unique et ne peut être utilisé qu'une seule fois) ou matricule (champs libre)
- C) Civilité* : « M. », « Mme »
- D) Nom de naissance* : champs libre
- E) Nom d'usage : champs libre
- F) Prénom* : champs libre
- G) Téléphone* : 10 chiffres
- H) Jour de naissance* : JJ (entre 01 et 31).
- I) Mois de naissance* : MM (entre 01 et 12).
- J) Année de naissance* : AAAA.
- K) Fonction : champs libre
- L) Niveau d'études* : « Information non communiquée », « Sans niveau spécifique », « Niveau VI », « Niveau V bis », « Niveau V », « Niveau IV », « Niveau III », « Niveau II », « Niveau I »
- M) Qualification : « Artisans, commerçants et chefs d'entreprise », « Employés », « Cadres et professions intellectuelles supérieures », « Agriculteurs exploitants », « Professions intermédiaires », « Ouvriers »
- N) Handicap : « Oui », « Non »
- O) Type de contrat* : « CDD », « CDI », « CUI », « Contrat d'apprentissage », « Contrat de professionnalisation », « Intérimaire », « TNS »
- P) BOETH : « Oui », « Non », « Non reconnu »
- Q) Numéro d'adresse : chiffres
- R) Libellé de la voie** : champs libre de 38 caractères maximum
- S) Code Postal** : 5 chiffres
- T) Code INSEE de la ville** : 5 chiffres
- U) Entrée, Bâtiment, Immeuble, Z.I. : champs libre de 38 caractères maximum
- V) Appartement, BAL, Escalier, Étage, Couloir : champs libre de 38 caractères maximum
- W) Lieu dit, Mention spéciale : champs libre de 38 caractères maximum
- X) Jour de la date d'entrée de l'employé dans l'établissement : JJ (entre 01 et 31)
- Y) Mois de la date d'entrée de l'employé dans l'établissement : MM (entre 01 et 12).
- Z) Année de la date d'entrée de l'employé dans l'établissement : AAAA.

* : informations obligatoires
** : informations obligatoires si une autre partie de l'adresse est renseignée
Ne pas mettre de parenthèses

Choisir un fichier

Importer

Télécharger votre
fichier d'import
 dûment complété



Attention à bien respecter
tous les champs

Zoom sur l'import en masse



Le message d'alerte permet d'identifier d'où vient l'erreur : la lettre correspond à la colonne et le chiffre à la ligne

Importer un fichier Excel des personnes de mon entreprise
Télécharger la structure du fichier en [cliquant ici](#)

- A) Numéro de sécurité sociale : 15 chiffres
- B) Email / Matricule* : email valide (cet email est unique et ne peut être utilisé qu'une seule fois) ou matricule (champs libre)
- C) Civilité* : « M. », « Mme »
- D) Nom de naissance* : champs libre

Erreur Cellule O1 : Aucune entité ne peut être trouvée avec la valeur "".

Erreur Cellule L1 : Aucune entité ne peut être trouvée avec la valeur "".

Erreur Cellule L0 : Aucune entité ne peut être trouvée avec la valeur "".

Contrôle avant import définitif

Numéro de sécurité sociale	E-mail/Matricule	Civilité	Nom de naissance	Nom d'usage	Prénom	Téléphone	Jour de naissance	Mois de naissance	Année naiss
1		Mme	MARTIN		THOMAS	0000000000	01	1	1980
2		Mme	DUPONT		SEBASTIEN	0000000001	02	2	1981

Importer

Mes salariés - Inviter un utilisateur non-salarié

50 % de l'effectif



FILTRES

Rechercher par nom

ÉTAT >

ACCÈS >

AUTRE >

PRÉSENCE EFFECTIF >

OUTILS

AJOUT DE PERSONNES

AJOUTER UN SALARIÉ

INJECTER UNE LISTE

INVITER UN UTILISATEUR NON-SALARIÉ

Mes salariés

1 résultat

Mme XXX YYY

agent

Employés-Niveau I (supérieur à la maît...

XXX.YYY@gmail.fr

00 00 00 00 00

< 1 >

Possibilité de donner accès au compte à une personne déjà créée sur une autre structure

u cœur des services

Zoom sur l'invitation d'un utilisateur non-salarié



Zoom sur l'invitation d'un utilisateur non-salarié

La personne invitée doit :

- Se connecter à son compte
- Se rendre dans l'onglet Changer d'entreprise
- Accepter l'invitation

[+ Ajouter une entreprise](#)

Mes entreprises

RAISON SOCIALE

12 RUE DE LA REPUBLIQUE
75000 PARIS

Siret 12345678900021



Mes demandes de rattachement :

RAISON SOCIALE

28 RUE DES FINANCIERS
75010 PARIS

Siret 12345678900022

- ☐ Non
☐ Oui



La personne invitée
peut accepter ou
refuser l'invitation

3

Inscription à une formation

AKTO

Recherche d'une formation

Cliquez sur le logo AKTO en haut à gauche pour revenir sur le moteur de recherche d'une formation

The screenshot shows the AKTO Espace Formation website. At the top left is the AKTO logo and 'Espace Formation' text. At the top right are a shopping cart icon with '0', the text 'ACTIV SECURITE', and a menu icon. The main header area has a dark background with a woman presenting and the text 'Bienvenue sur Espace Formation'. Below this is a search bar with the placeholder 'Titre de formation, thématique, organisme de formation.' and a location dropdown set to 'France'. Two callout bubbles provide instructions: one points to the search bar saying 'Taper un mot clé ou l'organisme de formation' and the other points to the location dropdown saying 'Taper la région du lieu souhaité de formation'. Below the search bar are radio buttons for 'Formations avec : Tous les mots' (selected) and 'Au moins un mot'. A 'RECHERCHER' button is to the right. At the bottom of the main section is a dark teal bar with the text 'DÉCOUVREZ NOS FORMATIONS'.



L'inscription doit s'effectuée au plus tard 16 jours avant le début de la formation

RECHERCHER

Q MANAGEMENT

☐ Tous les mots ☒ Au moins un mot

 Bretagne

PLUS DE CRITÈRES

Choisissez un parcours...

Choisissez un organisme de formation...

NOUVELLE RECHERCHE**FILTRE**

FORMATIONS DE MA BRANCHE

☒ Je visualise seulement les formations auxquelles je peux m'inscrire ⓘ

ORGANISMES DE FORMATION

MODALITÉS ET ORGANISATION

Formation :

☐ Présentielle

☐ A distance

☐ Mixte☐ Inter-entreprise☐ Intra-entreprise☐ Individuelle

DATES ET TARIFS

Dates

date de début

date de fin

31/03/2023

En cliquant sur
rechercher, vous
pourrez choisir
l'organisme de
formation

Cliquer sur
Réserver

Cibler vos recherches en utilisant des filtres

Action Co Transverses Excel expertise

Du 19/09/2022 au 20/09/2022

À l'issue de la formation les participants doivent être capable de :

Utiliser les fonctions de texte, de date, de recherche

97600 € 307,86 ? Formation entière

RÉSERVER

Action Co Transverses Excel initiation

Du 09/08/2022 au 10/08/2022

À l'issue de la formation, les participants seront en mesure de :

main l'interface Excel

date 97600 € 279,86 ?

ion entièrement présentielle

RÉSERVER

ACO HCR Nutrition diététique découverte

Ref :

Du 19/09/2022 au 20/09/2022

Les dates

[Voir les autres sessions](#)

Cliquer sur réserver

[Retour](#)



14h

Formation entièrement présentielle



RÉSERVER

Objectif opérationnel

- Découvrir les différentes formes de cuisines santé et leurs valeurs nutritionnelles
- Comprendre les besoins spécifiques des bien-portants
- Connaître et savoir utiliser les alternatives végétales
- Connaître les différents types de régimes à bases de denrées végétales

Champ libre si vous souhaitez préciser le public

Tout public

Prérequis

En présentiel : Aucun prerequisite
Pour les séquences en visioconférence : avoir un ordinateur ou une tablette ou un téléphone connecté à l'Internet

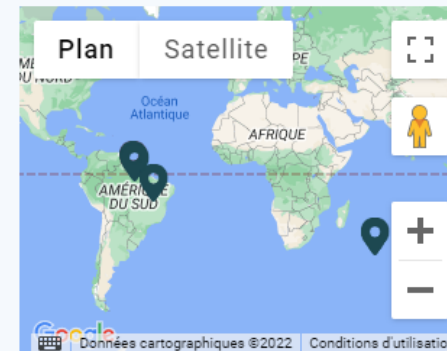
Modalités pédagogiques

Titre de votre présentation

Modalité(s) présentielle(s)

Lieu

258 Avenue Francois Mitterrand



Calendrier de la session

Du 19/09/2022 au 20/09/2022
Matin de 09h00 à 12h30, Après-midi de 13h30 à 17h00

€ Inter-entreprises

350 €

Organisme de formation

Si « Réserver » est grisé, contacter votre conseiller

Le prix

Sélection des participants

Nutrition diététique découverte

Du 19/09/2022 au 20/09/2022

[Retour](#) [+](#) [14h](#) [Formation entièrement présentielle](#)



Sélectionnez les salarié(e)s concerné(e)s dans la liste ci-dessous.

Accepter les conditions + ajouter au panier

✓ Sélection des salarié(e)s (8 places disponibles)

ANNULER

[Ajouter un salarié](#)

La liste ci-dessous n'inclut pas les collaborateurs ayant un statut "Non salarié"

<input type="checkbox"/> M.	<input checked="" type="checkbox"/> M.
directeur général Cadres et professions intellectuelles ...	NC Cadres et professions intellectuelles ...
<input type="checkbox"/> M.	
dirigeant Cadres et professions intellectuelles ...	

Nutrition diététique découverte

Du 19/09/2022 au 20/09/2022

[Retour](#) [+](#) [14h](#) [Formation entièrement présentielle](#)



☐ Accepter les conditions particulières

[AJOUTER À MON PANIER](#)

✓ Sélection des salarié(e)s (8 places disponibles)

ANNULER

[Ajouter un salarié](#)

La liste ci-dessous n'inclut pas les collaborateurs ayant un statut "Non salarié"

<input type="checkbox"/> M.	<input type="checkbox"/> M.
directeur général Cadres et professions intellectuelles ...	dirigeant Cadres et professions intellectuelles ...

Salariés inscrits

<input checked="" type="checkbox"/> M.	<input type="checkbox"/>
NC Cadres et professions intellectuel...	

Lieu

258 Avenue Francois Mitterrand
97100 Basse-Terre

Plan

Satellite



Validation de l'inscription

La formation a été ajoutée à votre panier

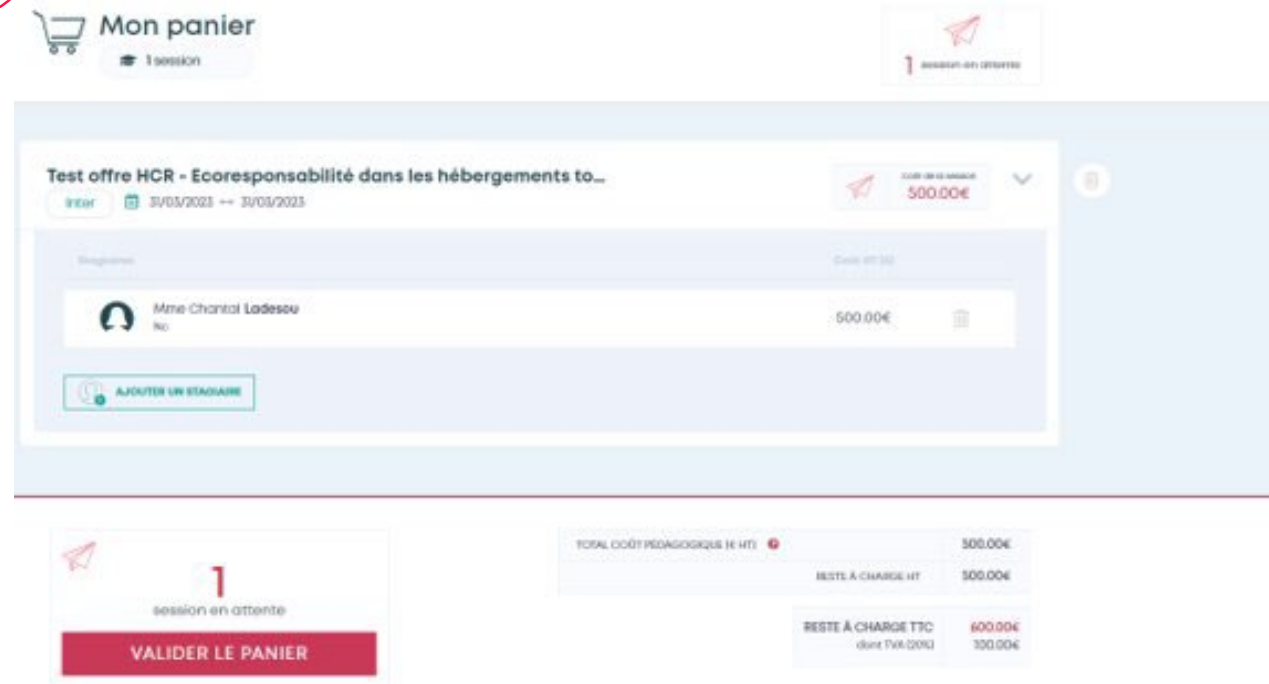
Pour que vos inscriptions soient prises en charge, rendez vous dans votre panier et envoyez-les nous.

L'inscription est finalisée une fois l'accord de prise en charge reçu.

[← Continuer mes inscriptions](#)

VOIR MON PANIER

 **NOM ENTREPRISE**



Mon panier
1 session

Test offre HCR - Ecoresponsabilité dans les hébergements to...
10/01/2023 -> 31/03/2023

Programme
Mme Chantal Ladesou
No

Coût HT
500.00€

VALIDER LE PANIER

TOTAL COÛT PRÉVU (HT)	500.00€
RESTE À CHARGE HT	500.00€
RESTE À CHARGE TTC (dont TVA 20%)	600.00€

Un bulletin d'inscription ou de réservation selon votre branche vous est envoyé en parallèle. La pré-inscription est finalisée, une fois le panier validé.

4

Gestion des réservations



Menu d'accueil - Mes réservations

Espace Formation



NOM ENTREPRISE



Bienvenue sur **Espace Formation**

171 formations disponibles

Titre de la formation, thématique, organisme de formation .

France

RECHERCHER

Formations avec : ☐ Tous les mots ☒ Au moins un mot

DÉCOUVREZ NOS FORMATIONS

MON COMPTE

Profil entreprise

490 Salarié(e)s

33 Mes réservations

Changer d'entreprise

Changer mon mot de passe

MES OUTILS

0 Alerte

0 Favoris

Déconnexion

Mes salariés / Mes réservations

2 résultats

		Pré-inscriptions	Inscriptions confirmées	Formations passées	Absences	Parcours		
Mme	Aaa BBB	—	1	—	—	—		Détails
M.	Xxx YYY	1	—	1	—	—		Détails

Inscription
J-15

Formation
validée

Formation
terminée

Permet de vous
désinscrire jusqu'à
16 jours avant le
démarrage de la
formation

Détails formation

M.

1

2022

ACO HCR + Nutrition diététique découverte

2014

Maîtriser l'enregistrement d'une certification RNCP

5

Aide en ligne

(Lien):Aide en ligne | Espace formation (akto.fr)

AKTO



387

Formations entièrement à distance



39 883

Entreprises utilisatrices

Espace formation propose une offre de formation sélectionnée en accord avec les partenaires sociaux de la branche et les priorités définies.

Sur Espace Formation, vous ne trouvez que des formations de qualité.

Toutes les formations sont retenues par appel d'offres et répondent à des critères très précis.

Retrouvez sur cette plateforme des formations partout en France, en présentiel et à distance.

ur :



[Découvrir Espace Forma...](#)

[Financer une formation](#)

[Contactez-nous](#)

[Mentions légales](#)



Aide

[Gestion des cookies](#)

AKTO
L'humain au cœur des services

Je trouve réponse à ma problématique

Comment puis-je gérer plusieurs entreprises?

J'ai plusieurs entreprises à gérer, comment puis-je créer celles-ci ?

[Je clique ici](#)

Comment intégrer mes salariés?

Comment procéder pour faire un import de mon fichier salarié

[Je clique ici](#)

Comment actualiser mes salariés dans mon compte ?

J'ai créé des salariés dans Espace Formation et je veux mettre la liste à jour

[Je clique ici](#)

Comment suivre mes réservations ?

J'ai effectué des inscriptions sur Espace Formation et je souhaite connaître l'avancement des dossiers ?

[Je clique ici](#)

Comment annuler une inscription ?

Comment puis-je faire pour supprimer une inscription et à quelles conditions ?

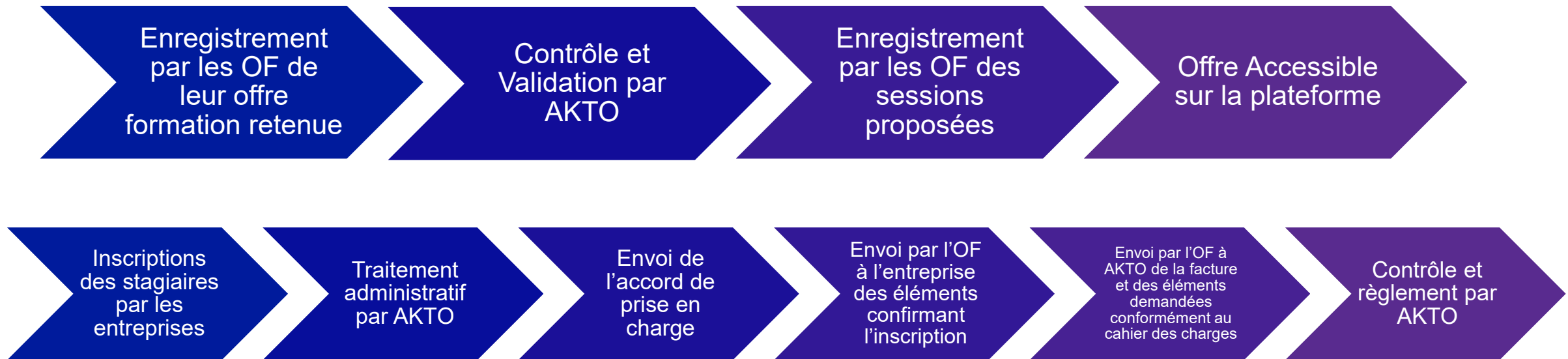
[Je clique ici](#)

6

Process

AKTO

Plateforme Espace Formation - Process



Point de vigilance : Afin de garantir que les actions de formation réalisées soient bien prises en charge, l'inscription des stagiaires devra être faite au plus tard 16 jours avant le démarrage de la session.

Pour toute question concernant la prise en charge, vous pouvez adresser un mail à votre conseiller. Ses coordonnées sont disponibles sur votre extranet

**Nous sommes également disponibles pour des questions techniques à l'adresse :
espaceformation@akto.fr**

Merci !